


Trocando de Usuário logado ao Sistema


Veja também os Itens:

- [Atribuindo Direitos de Usuários sobre Vendedores](#)
- [Controlando os Usuários do Sistema](#)
- [Cadastro de Direitos por Usuários](#)
- [Cadastro de Empresas por Usuários](#)
- [Cadastro de Usuários por Recurso](#)
- [Cadastro de Usuários por Empresa](#)
- [Cadastro de Direitos dos Vendedores \(Usuários\)](#)
- [Relatório de Direitos por Usuário](#)
- [Trocando de Usuário Logado ao Sistema](#)


Para trocar o Usuário que está logado ao Sistema você poderá acessar o menu Utilitários>Trocar de Usuário

 image.png or type unknown

Defina o Usuário e em seguida a senha do usuário

 image.png or type unknown

Você poderá fazer a troca do usuário se o mesmo estiver cadastrado no menu Manutenção>Usuários

 image.png or type unknown

Para verificar como deve ser feito o cadastro de usuário, acesse o link

[Controlando os Usuário... | AutoAtendimento \(supersoft.com.br\)](#)

