

Inutilização de Numeração da NFe

Veja também os Itens:

- [Emitindo Notas Fiscais Eletrônicas \(NFe\)](#)

Segundo o Portal da Nota Fiscal Eletrônica:

“Durante a emissão de NF-e é possível que ocorra, eventualmente, por problemas técnicos ou de sistemas do contribuinte, uma quebra da sequência da numeração. Exemplo: a NF-e nº 100 e a nº 110 foram emitidas, mas a faixa 101 a 109, por motivo de ordem técnica, não foi utilizada antes da emissão da nº 110.

*A inutilização de número de NF-e tem a finalidade de permitir que o emissor comunique à SEFAZ, **até o décimo dia do mês subsequente**, os números de NF-e que não serão utilizados em razão de ter ocorrido uma quebra de sequência da numeração da NF-e. A inutilização de número só é possível caso a numeração ainda não tenha sido utilizada em nenhuma NF-e (autorizada, cancelada ou denegada).*

A inutilização do número tem caráter de denúncia espontânea do contribuinte de irregularidades de quebra de sequência de numeração, podendo o fisco não reconhecer o pedido nos casos de dolo, fraude ou simulação apurados.”

Portanto para que a numeração de uma Nota Fiscal Eletrônica possa ser inutilizada é necessário que a emissão da mesma **não tenha sido autorizada pela Sefaz**.

1 Exclua a NFe do Sistema de Vendas, nesse exemplo é a numeração “2”.


 image.png or type unknown

Observação

Se a nota a ser inutilizada é a última cadastrada basta excluí-la do sistema e não será necessário enviar a inutilização para a Sefaz, pois a próxima nota emitida irá substituir a numeração que você excluiu

 image.png or type unknown

2. O Sistema apresentará a tela de Inutilização de numeração de NFe


nd or type unknown

3. Clique no Botão para pesquisar intervalo de notas inexistentes a ser inutilizadas


O Sistema apresentará as notas que poderão ser inutilizadas.

nd or type unknown


4. Digite a justificativa da inutilização do formulário com no mínimo 15 caracteres

nd or type unknown


4. Clique em OK

nd or type unknown


5. O Sistema irá transmitir para a Sefaz a inutilização do formulário da NFe

nd or type unknown


6. Se você observar o Grid da tela de manutenção das Notas Fiscais Eletrônicas irá verificar que a mesma não constará mais no Sistema

nd or type unknown

7. Acessado o menu Movimentação>Nota Fiscal Eletrônica>Gerenciador>Inutilização de numeração da NFE.

nd or type unknown

O Sistema apresentará a tela para que sejam cadastradas as informações da numeração que deverá ser inutilizada, informe a Série da Nota e a numeração da nota anterior e posterior aquela que será inutilizada.

nd or type unknown

Se você no momento em que excluir a nota do Sistema optar por não enviar, ainda, a inutilização para a Sefaz, poderá fazer posteriormente através deste menu, clicando no botão novo

O Sistema irá abrir a mesma tela de inutilização, mas desta vez, você deverá informar

- série
- número inicial (nota anterior aquele formulário que será inutilizado)
- numero final (nota posterior aquele formulário que será inutilizado)
- justificativa

nd or type unknown

Fonte:

<https://www.nfe.fazenda.gov.br/portal/perguntasFrequentes.aspx?tipoConteudo=7zEQFBPObw0=#:~:text=A%20inutiliza%C3%A7%C3%A3o%20de%20n%C3%BAmero%20de,da%20numera%C3%A7%C3%A3o%20da%20NF%2De.>

-

Revision #5

Created 6 July 2023 18:48:37 by ProjetosD

Updated 26 August 2024 16:43:05 by ProjetosD