

Consulta o Arquivo Morto - PDV (Cupom Fiscal)

Veja também os Itens:

- [Utilizando o Arquivo Morto](#)
- [Consulta o Arquivo Morto - Conhecimento de Transporte](#)
- [Consulta o Arquivo Morto - Desdobramentos](#)
- [Arquivo Morto - Eliminação](#)
- [Consulta o Arquivo Morto - Lista de Embarque](#)
- [Consulta o Arquivo Morto - Nota Fiscal](#)
- [Consulta o Arquivo Morto - Nota Fiscal \(Formulário 2\)](#)
- [Consulta o Arquivo Morto - Nota Fiscal Eletrônica](#)
- [Consulta o Arquivo Morto - Nota de Serviço Eletrônica \(GINFES\)](#)
- [Consulta o Arquivo Morto - Nota de Serviço](#)
- [Consulta o Arquivo Morto - Orçamentos](#)
- [Consulta o Arquivo Morto - PDV \(Cupom Fiscal\)](#)
- [Consulta o Arquivo Morto - PDV \(Fechamento de Vendas\)](#)
- [Consulta o Arquivo Morto - PDV \(Redução Z\)](#)
- [Consulta o Arquivo Morto - Pedidos](#)
- [Consulta o Arquivo Morto - Recibos](#)
- [Restauração do Arquivo Morto](#)
- [Transferência para o Arquivo Morto](#)

Com o passar do tempo os arquivos de movimentação do sistema tornam-se sobrecarregados de informações, o que poderá ocasionar lentidão no sistema. Para evitar este tipo de problema, os dados de anos anteriores podem ser enviados para o Arquivo Morto, liberando o arquivo principal destas informações que não são frequentemente acessadas.


Para consultar os Cupons Fiscais que foram enviados para o Arquivo Morto, acesse o menu Utilitários>Arquivo Morto>PDV>Cupom Fiscal

image.png and or type unknown


Será apresentada a tela para que você realize a pesquisa da informação que foi enviada para o Arquivo Morto e que você deseja consultar

Observação


Caso você não aplique nenhum filtro na tela de pesquisa, serão apresentados todos os cupons que estão no arquivo morto

nd or type unknown

Clique na seta Avança e o Sistema apresentará o Grid de informações

nd or type unknown

Para visualizar o documento, clique sobre a linha do mesmo e em seguida clique no botão Visualiza

nd or type unknown