

Cadastro de Modos de Acesso (Orçamentos e Pedidos)


Veja também os Itens:

- [Cadastrando Orçamentos](#)
- [Atualizando Orçamentos](#)
- [Cancelando Orçamentos, Pedidos e Documentos Fiscais](#)
- [Emitindo Orçamentos](#)
- [Emitindo Relatório de Orçamentos](#)
- [Cadastro de Modos de Acesso \(Orçamentos e Pedidos\)](#)
- [Cadastro de Situações \(Orçamentos/Pedidos/Cadastros\)](#)
- [Cadastro de Orçamentos](#)
- [Impressão de Orçamentos](#)
- [Relatório dos Orçamentos Cadastrados](#)
- [Relatório de Orçamentos por Produtos](#)
- [Consulta o Arquivo Morto - Orçamentos](#)
- [Controlando Aprovação de Orçamento](#)
- [Parametrizando a Empresa - Contratos/Orçamentos/Pedidos/Romaneios](#)
- [Retorno para Clientes sobre Situação de Orçamento e Pedido](#)
- [Copiar Ocorrências do Último Orçamento cadastrado](#)
- [Referência Alternativa impressa no Orçamento](#)
- [Cadastrando Pedidos](#)
- [Aprovando Pedidos](#)
- [Cadastrando Listas de Embarque \(Reserva dos itens do Pedido\)](#)
- [Emitindo Pedidos](#)
- [Emitindo Relatórios de Pedidos](#)
- [Layout para Importação de Pedidos](#)


- [Layout para Importação de itens do Pedido](#)
- [Geração de Duplicatas dos Pedidos](#)
- [Acompanhamento de Pedidos](#)
- [Realizando a Aprovação de Pedidos](#)
- [Relatório de Pedidos Cadastrados](#)
- [Relatório de Pedidos por Duplicatas](#)
- [Relatório de Pedidos por Produtos](#)
- [Consulta o Arquivo Morto - Pedidos](#)
- [Alterando a Data de Entrega de Pedidos](#)
- [Geração da Duplicata Provisionada pelo Pedido](#)
- [Reserva de Produtos no Estoque pelo Pedido](#)
- [Geração de Duplicata no cadastro do Pedido de Venda \(Provisionada e Definitiva\)](#)
- [Conferência Física do Produto no Cadastro do Pedido](#)
- [Retirar zeros a esquerda do número do item do Pedido do Cliente \(ao gerar o XML\) na emissão da Nota Fiscal Eletrônica \(NFe\)](#)

Os **Modos de Acesso**, são cadastro para que você verifique qual é o modo de acesso que os clientes mais utilizam para entrar em contato com sua Empresa

Para cadastrar os **Modos de Acesso**, acesse o menu **Manutenção>Tabelas>Adicionais Orçamentos/Pedidos>Modos de Acesso**

 image.png

Cadastre um código com até 2 caracteres alfanuméricos e em seguida uma descrição com até 30 caracteres alfanuméricos


 image.png

No momento que você for Cadastrar um Documento, o sistema irá apresentar o campo para definição do **Modo de Acesso**

 image.png

Você conseguirá tirar alguns relatórios fazendo quebras por modo de acesso

[Relatórios>Orçamentos](#)

 image.png

Relatórios>Orçamentos por Produto

image.png
image not found or type unknown

Revision #7
Created 10 November 2023 17:27:08 by ProjetosD
Updated 6 January 2025 13:58:21 by ProjetosD