


Cadastrando Propriedades dos Lotes

Veja também os Itens:

- [Cadastrando Produtos](#)
- [Trabalhando com Lotes de Produtos \(Comprados e Manufaturados\)](#)
- [Cadastrando Propriedades dos Lotes](#)

Para que você consiga definir as **Propriedades dos Lotes**, deverá acessar o menu **Manutenção>Empresas>[Parâmetros dos Produtos](#)**


 image.png

Em seguida acesse a aba **Propriedades** e crie uma **nova propriedade**, na coluna Por Lote? deverá ser definido **SIM**


Em nosso exemplo nós definimos que o **Nome da Propriedade** será **Garantia** e seu **Tipo** será **Data**, para que eu informe a data de garantia do Lote do Produto

Observação:

O Sistema irá verificar se o **Nome da Propriedade** definido por você já existe internamente cadastrada e se existir, o Sistema não permitirá a utilização daquele nome

 image.png

Após a criação da nova propriedade, salve os [Parâmetros dos Produtos](#) e acesse o menu **Manutenção>Produtos>Propriedades dos Lotes**

 image.png

Será apresentada a tela para **Cadastro da Propriedade do Lote** definida anteriormente, informe:

- o [código do produto](#),
- o lote do mesmo, e
- o valor da propriedade, que em nosso exemplo é a **data do vencimento da garantia do lote**.

image.png
Image not found or type unknown

Ao editar o [Cadastro do Produto](#) que possui **Propriedade do Lote cadastrada**, na aba Detalhes, você conseguirá visualizar a Coluna com a Propriedade do mesmo

image.png
Image not found or type unknown

Revision #6

Created 10 November 2023 17:06:05 by ProjetosD

Updated 6 January 2025 13:58:21 by ProjetosD