


Cadastro das Partes do Corpo Atingidas


Veja também os Itens:

- [Cadastrando CAT \(Comunicação de Acidente de Trabalho\) emitida](#)
- [Imprimindo a CAT \(Comunicação de Acidente de Trabalho\)](#)
- [Cadastro da CAT \(Comunicação de Acidente de Trabalho\)](#)
- [Impressão da CAT \(Comunicação de Acidente de Trabalho\)](#)


Para cadastrar Parte do Corpo Atingida, acesse o menu **Manutenção > Tabelas > Parte do Corpo Atingida > Manutenção**;

nd or type unknown

Clique na seta Avança e você irá visualizar as Partes do Corpo Atingida previamente cadastrada no Sistema.


nd or type unknown

Verifique se a parte do corpo que você precisa utilizar está cadastrada, geralmente está. Se você precisar cadastrar, clique no botão Novo:

nd or type unknown

Informe corretamente o código, pois se a informação estiver é muito provável que haja rejeição do eSocial.

Em seguida informe a descrição.

nd or type unknown