

Rejeição 270: Código Município do Fato Gerador de ICMS inexistente

Rejeição: 270

Descrição: Código Município do Fato Gerador de ICMS inexistente

Para resolver a Rejeição **270**, verifique e corrija o código do município do Fato Gerador no campo cMunFG, o mesmo deve estar igual ao cadastrado no site do IBGE.

Descrição dos Campos do Layout

372	X17	cMunFG	Código do município de ocorrência do fato gerador do ICMS do transporte	E	X11	N	1-1	7	Utilizar a Tabela do IBGE (Anexo IX - Tabela de UF, Município e País)
-----	-----	--------	---	---	-----	---	-----	---	---

Ação Sugerida:

Verificar o Código do Município no cadastro da Empresa.

Correção:

Acesse o menu Editar Empresa



Confira a informação inserida no campo Código Cidade (IBGE) da aba Cadastro Geral.

Endereço

Padrão

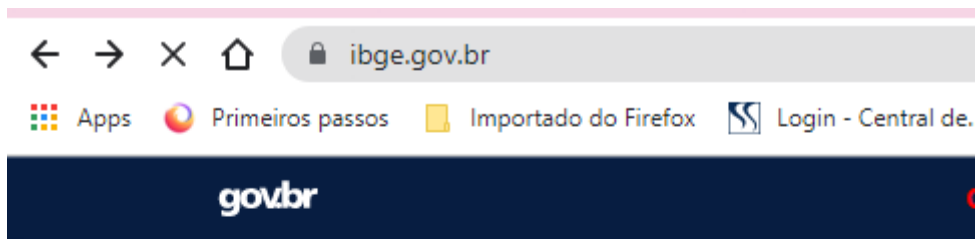
CEP	Logradouro	Número
44.571-005	RUA SETE	500
Complemento	Bairro	
CASA 15	CENTRO	
Cidade	UF	Código IBGE ?
SANTO ANTONIO DE JESUS	BA	3543907

Salvar

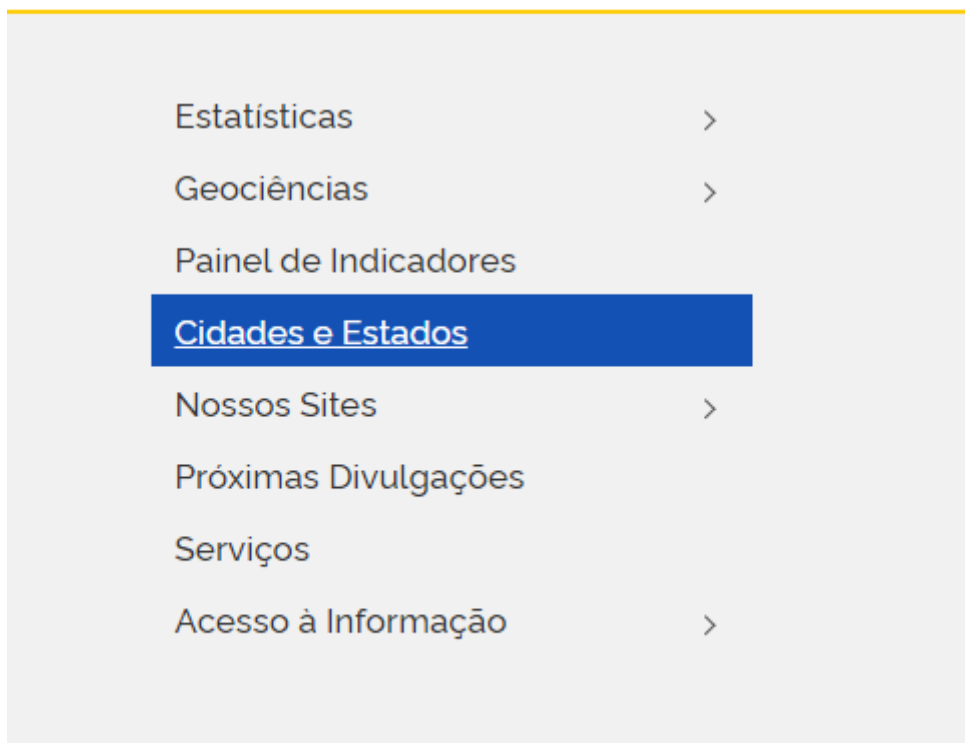
Cancelar

Caso você tenha dúvida sobre o código do IBGE de alguma cidade, poderá pesquisar no Site do IBGE no link <https://www.ibge.gov.br/>

Defina Cidades/Estados



× Instituto Brasileiro de Geografia e



Depois da informação corretamente cadastrada salve novamente o cadastro do cliente.

Em seguida, acesse o menu Vendas>Nota Fiscal Eletrônica








Edite a nota fiscal e salve novamente (para que o sistema atualize as informações)



Em seguida Selecione a nota e clique em Transmitir Nota Fiscal

+ Adicionar Nota Fiscal Enviar Danfe e Xml das notas Seleccionadas **Transmitir Nota Fiscal**

Arraste um cabeçalho de coluna aqui para agrupar sua coluna

	Opções	<input checked="" type="checkbox"/>	Status	Destinatário	Nº da Nota Fiscal	Série	Vendedor	Data Cadastro
	    	<input checked="" type="checkbox"/>	Pendente	Cliente	0	1		08/08/2022

« < 1 > » 12 itens por página 1 de 1 páginas (1 itens)

Se todas as informações estiverem corretamente cadastradas a nota fiscal será autorizada com sucesso.

Revision #2

Created 3 August 2022 08:15:22 by DesenvolR

Updated 2 June 2023 10:00:10 by ProjetosD