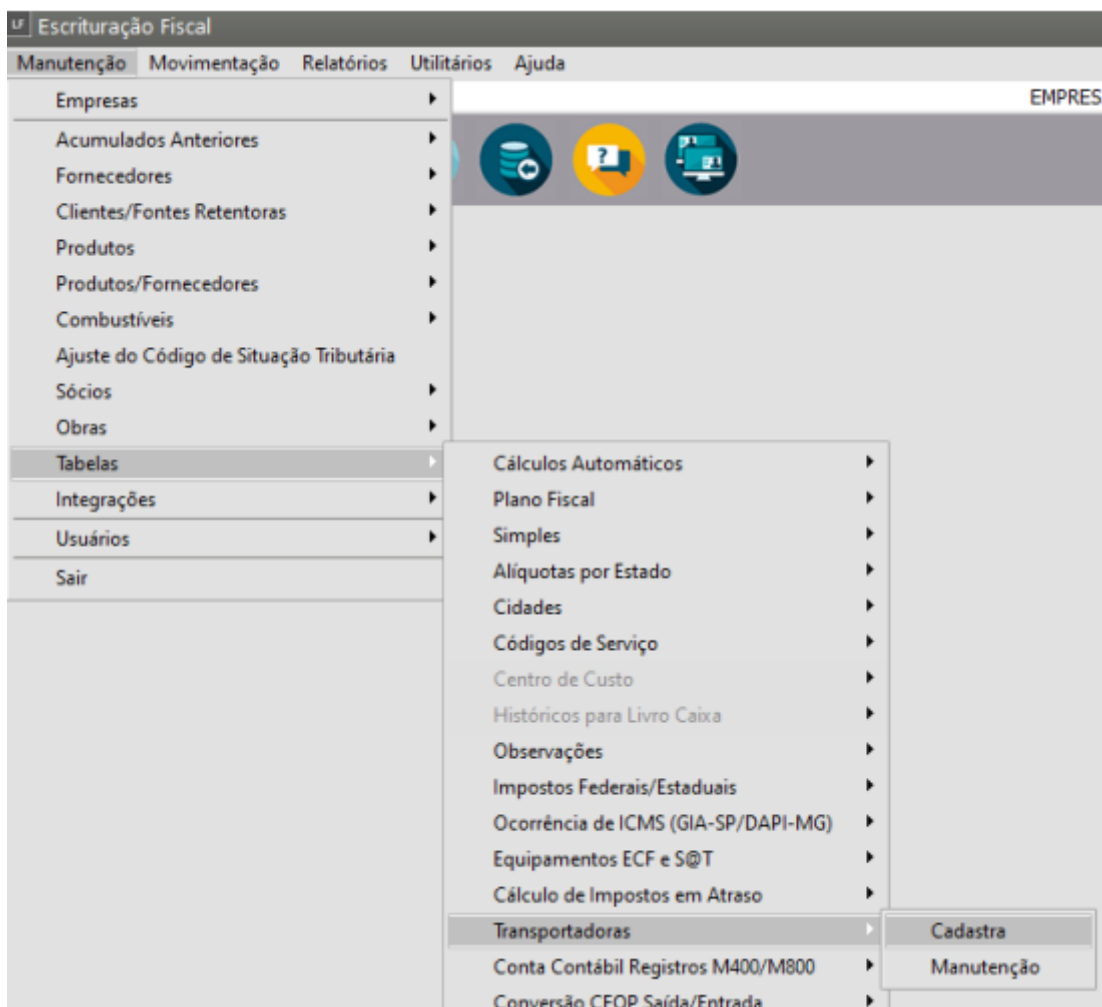


Cadastro de Transportadoras

Para cadastrar as transportadoras utilizadas pela Empresa, acesse o menu Manutenção>Tabelas>Transportadoras>Cadastra



O Sistema obrigará o preenchimento do **Código, nome e estado da transportadora**, os demais campos poderão ser deixados em branco

Defina

- Código
- Nome
- Situação
- Tipo
- Nome de Fantasia
- CNPJ
- Inscrição Estadual
- Placa do Veículo - UF - tipo

- Contato
- Telefone
- email
- Homepage
- Localização
- Informações Adicionais

Transportadoras - Inclusão

Identificação

Código

Nome

Tipo

☒ CNPJ

☐ CPF

☐ Outros

Nome fantasia

CNPJ

Inscrição Estadual

.

.

/

-

Placa Veículo

UF

Tipo

Contato

Telefone

E-mail

Homepage

Situação

☒ Ativa

☐ Inativa

Inf. Adicionais

Valor do Frete

R.\$0,00

Cat. Despacho

R.\$0,00

ITR

R.\$0,00

Tara

0,00

Lotação

0,00

Localização

Endereço



Bairro

Cidade

Estado

CEP

Registro Nacional de Transportador de Carga

Revision #3

Created 10 July 2023 18:36:49 by ProjetosD

Updated 30 October 2024 18:49:21 by ProjetosD