

Visualização do Histórico de emails enviados através do Sistema Financeiro

Veja também o Item

- [Cadastrando as Empresas](#)


O Sistema possibilita que a partir do momento que seu email seja configurado no no menu **Manutenção>Empresas>Dados Cadastrais da Empresa**, aba **configuração de email**

nd or type unknown


nd or type unknown


Você consiga enviar emails, utilizando a caixa de saída definida.

A partir da configuração feita e os emails enviados, se você precisar verificar os emails enviados acesse o menu **Utilitários>Histórico de email**

nd or type unknown

Clique na seta **Avança**

nd or type unknown

nd or type unknown

Se você clicar na **linha do email** e em seguida no **botão visualizar**, o Sistema apresentará a tela com o **histórico do email enviado**

nd or type unknown