


Cadastrando Fornecedores

Veja também os itens:

- [Trabalhando com Grupo de Fornecedores](#)
- [Registrando Adiantamento de Fornecedores](#)
- [Baixando Adiantamento à Fornecedores](#)
- [Registrando Devolução de Adiantamento à Fornecedores](#)
- [Emitindo relatório de adiantamento de fornecedores](#)
- [Layout de Arquivo Texto - Fornecedores](#)
- [Inconsistências e Erros do REINF](#)

Para cadastrar um novo **Fornecedor** você deverá acessar o menu **Manutenção/Fornecedores**:

 image.png or type unknown

Aba Identificação

Você deve informar os **dados cadastrais do fornecedor**. O "**Número Auxiliar**" será disponibilizado somente quando o número principal informado for do tipo "**Outros**".

Preencha também os demais campos de identificação do **Fornecedor**.

Informações Adicionais


Assinale o campo "**Produtor Rural**" caso o fornecedor o seja e também informe a **Conta Contábil** para este fornecedor caso você tenha informado nos [parâmetros adicionais](#) da empresa que fará [integração com a Contabilidade](#) utilizando fornecedores **analíticos**.

Localização

Informe o **endereço completo do fornecedor**, além de seu e-mail e homepage. Se você informar o **e-mail ou a homepage** do fornecedor, os títulos desses campos ficarão na **cor azul**. Clicando sobre eles, o sistema abrirá, automaticamente, o seu programa de e-mails ou o seu navegador da Internet, sem que você precise abrir outro aplicativo.

Observações

Você poderá incluir uma informação que achar relevante sobre esse fornecedor.


 image.png or type unknown

Aba Informações

A aba informações será preenchida automaticamente conforme você for alimentando o Sistema, nessa aba ficarão gravadas as informações das [compras efetuadas desse fornecedor](#) e dos [contas a pagar](#) gerados no **Sistema Financeiro** para ele.

Observação

- Esta aba só ficará disponível no **Sistema Financeiro** e no **Sistema de Controle de Compras**

nd or type unknown

Aba Informações Bancárias


Informe nessa aba os dados bancários de seu fornecedor

nd or type unknown

Aba Ocorrências

Informe nesta aba as ocorrências de seu fornecedor

Se você informar uma ocorrência com [Situação de Retorno](#), e nos [parâmetros adicionais da empresa](#) estiver definido que você deseja que o Sistema apresente as ocorrência de seus fornecedores na definição da empresa, na **data informada para Retorno** da ocorrência o Sistema apresentará, na definição da empresa, uma tela contendo a ocorrência cadastrada.

nd or type unknown

Aba EFD REINF

Cadastre nesta aba as informações para envio do arquivo [REINF](#)

nd or type unknown