


Cadastro de Encerramento de Ordem de Produção


Veja também os Itens:

- [Cadastrando Tipos de Ordem de Produção/Serviços](#)
- [Cadastrando Ordens de Produção](#)
- [Requisitando Materiais para Ordens de produção/serviços](#)
- [Cadastrando Situações da Ordem de Produção](#)
- [Cadastrando Engenharia de Produto](#)
- [Agregando Custo às Ordens de Produção](#)
- [Realizando Apontamento de Mão de Obra Direta](#)
- [Encerramento de Ordens de Produção](#)
- [Emitindo Relatório de Engenharia de Produtos](#)
- [Emitindo Relatórios de Ordem de Produção](#)
- [Relatório de Acompanhamento de Ordem de Produção](#)
- [Emitindo Relatório de Extrato de Ordem de Produção](#)
- [Geração de Ordem de Encomenda Automaticamente ao cadastrar o Pedido \(Produto sob encomenda\)](#)
- [Beneficiamento Interno \(Industrialização Sob Encomenda\)](#)


Para realizar **Encerramentos de Ordens de Produção**, acesse o menu **Movimentação/Encerramento de [Ordens de Produção](#)**.

 image.png or type unknown

O apontamento pode ser **Parcial** ou **Total**.

 image.png or type unknown

Você deverá informar a **Data de Encerramento**, a **Quantidade de Peças Perfeitas** e a **Quantidade de Refugo**.

 image.png or type unknown

A **Quantidade Restante** será calculada automaticamente. Essas quantidades serão exigidas somente quando a [Ordem de Produção](#) gerar produto acabado.

image.png

Se você assinalou nos [Parâmetros de Produtos](#) que gera numeração automática de [lotes](#) para os [produtos](#) manufaturados

image.png

O sistema irá gerar os [lotes](#) no momento da gravação do encerramento, portanto a coluna [lote](#) não ficará disponível.

Na grade **Refugos** você deverá informar a quantidade das peças que tiverem defeito durante a fabricação e código da perda de produção. A medida que esses dados vão sendo preenchidos, a Quantidade Perfeita e a Quantidade em Refugo são atualizadas automaticamente.

image.png

Você deverá informar o [tipo](#) o **número da OP** que está sendo encerrada e o **Número da Ordem de Produção**.

image.png

As informações do [Código Fiscal](#), **Cód. Entrada/Saída**, **Nr. Livro** e **Folha** somente serão solicitadas se você escriturar o [Livro Fiscal Mod. 3](#) e o [Centro de Custo](#) será solicitado quando você utilizar [Centro de Custo \(veja o ítem Parametrizando a Empresa\)](#).

image.png

image.png

As Informações Adicionais serão utilizadas na geração automática de [Movimentação Simples](#) que é realizada a cada **Encerramento de OPs** que for cadastrado. Para essa geração será utilizado o [Tipo de Documento](#) de Encerramento informado no cadastro de [Tipos de Ordem de Produção / Serviço](#). Essa [movimentação](#) será sempre de Entrada, representando a entrada dos produtos acabados no estoque <https://autoatendimento.grupoallegus.com.br/books/estoque/page/cadastrando-ordens-de-producao>. A quantidade gerada será sempre a de peças perfeitas.

O sistema controlará a quantidade necessária para o encerramento total de acordo com a parametrização: se **Considera refugo como parte integrante da OP** ([veja o ítem Parametrizando a Empresa](#)), Quantidade Perfeita e Quantidade Refugo serão somadas para

determinação da quantidade efetivamente produzida. Caso contrário, somente a Quantidade Perfeita será considerada para determinar se a [Ordem de Produção](#) será ou não encerrada.


A [Ordem de Produção](#) somente estará totalmente encerrada se a soma das quantidades efetivamente produzidas for exatamente igual à quantidade lançada no [cadastro da Ordem de Produção](#).

Caso seja necessário encerrar a [ordem de produção](#) com a quantidade menor que a quantidade original da [ordem de produção](#), então aparecerá o seguinte aviso:

nd or type unknown

Clicando em sim, o sistema gerará **automaticamente o estorno das matérias-primas, as transferindo do [Local de Produção](#) para o [Principal Local de Armazenamento](#) de cada uma**. O [tipo de documento](#) utilizado será o [tipo de documento](#) de Transferência entre [Locais](#) de Estoque informado no cadastro de [Tipos de Ordem de Produção](#).

Se acontecer o contrário, você precisar encerrar a [ordem de produção](#) com a quantidade maior que a quantidade original da [ordem de produção](#), então aparecerá o seguinte aviso:

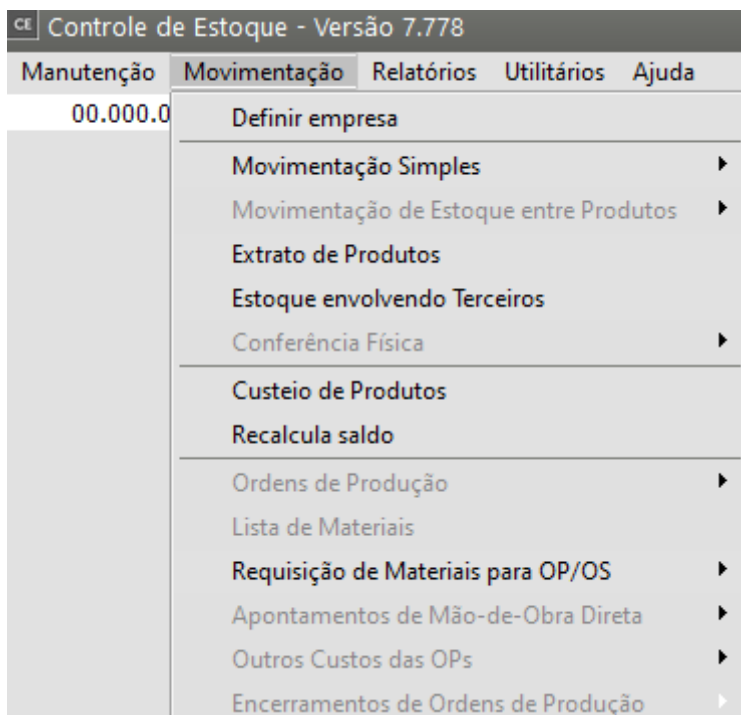
nd or type unknown

OBSERVAÇÃO: Uma [Ordem de Produção](#) somente poderá ser encerrada com data posterior à última [movimentação](#) ocorrida para o documento.

nd or type unknown

EXCLUSÃO DO ENCERRAMENTO DA ORDEM DE PRODUÇÃO

Para excluir o Encerramento da Ordem de Produção, você deverá acessar o menu **Movimentação>Encerramento de Ordem de Produção>Manutenção**, procurar pelo Encerramento que precisa excluir



Encerramentos de Ordens de Produção

Seleção

Pesquisa por Ordem de Produção

Tipo OP

Número da OP Inicial Número da OP Final

Pesquisa por Departamento

Código

Descrição

Pesquisa por Data de Encerramento

Data Inicial Data Final

Pesquisa por Docum. Encerramento

Documento Inicial Documento Final

Pesquisa pelo Produto

Código

Descrição

⇒ ✕

Clique sobre o Encerramento de Ordem de Produção que será excluída e em seguida clique no botão "Elimina", com o símbolo da lixeira.

Encerramentos de Ordens de Produção						
Número	Tipo da OP	Número OP	Data Encerramento	Quantidade Encerrada	Número do Documento de Remessa	Número do t
6288	OE	62888	19/08/2015	3,000	36778	
6288	OE	62889	19/08/2015	6,000	36775	
6289	OE	62890	19/08/2015	3,000	36779	
6289	OE	62891	19/08/2015	3,000	36776	
6289	OE	62892	25/08/2015	6,000	36794	
6289	OE	62893	24/08/2015	6,000	36793	
6289	OE	62894	15/09/2015	2,000	37299	
6289	OE	62895	02/09/2015	2,000	36920	
6289	OE	62896	28/08/2015	6,000	36818	
6289	OE	62897	28/08/2015	2,000	36817	
6289	OE	62898	28/08/2015	2,000	36816	
6289	OE	62899	02/09/2015	2,000	36919	
6290	OE	62900	28/08/2015	6,000	36815	
6290	OE	62901	28/08/2015	2,000	36814	
6290	OE	62902	28/08/2015	2,000	36813	
6290	OE	62904	31/08/2015	50,000	36855	
6290	OE	62905	31/08/2015	100,000	36854	

Revision #11

Created 13 May 2023 09:01:22 by ProjetosD

Updated 16 December 2024 20:30:12 by ProjetosD