


Relatório Comparativo de Planejamento, Programação e Produção

A comparação pode ser feita através do menu **Relatórios/Comparativo entre Planejamento, Programação e Produção**.

nd or type unknown

Você poderá selecionar quais informações devem ser impressas através das opções **Imprime o Planejamento do mês, Imprime a**


Programação do mês e Imprime a Produção do Mês.

nd or type unknown

Quando as três opções estiverem selecionadas, ficará disponível a opção **Diferença dada em**, na qual você deverá informar se deseja que a diferença entre as quantidades planejadas, programadas e produzidas deve ser dada em quantidade ou em porcentagem.


nd or type unknown

Você deverá também, na caixa **Seleção**, optar entre **Produtos**, **Grupo de Produtos**, **Linha de Produtos** e **Classificação de Materiais**. Para qualquer uma dessas seleções pode ser feita uma **Especificação**, podendo ser impressos somente os produtos dentro de uma determinada faixa.

nd or type unknown

nd or type unknown

No caso do exemplo acima, não foi assinalado para que seja impressa a **Descrição do Produto**. Se essa opção tivesse sido assinalada, o relatório seria impresso da seguinte forma:

nd or type unknown

Para os dois exemplos dados anteriormente, as colunas de diferença entre planejamento, programação e produção foram dadas em Quantidade.

image.png and or type unknown

Quando a diferença for dada em **Porcentagem**, o relatório será impresso da seguinte forma:

image.png and or type unknown

image.png and or type unknown

Revision #3

Created 15 July 2023 10:21:19 by ProjetosD

Updated 8 October 2024 12:17:42 by ProjetosD