


Log de Execução

Depois que os processos forem executados, você conseguirá visualizar a resultado obtido na execução através do menu Log de Execução

nd or type unknown


O Sistema apresenta alguns filtros para que a busca pelo processo seja encontrada rapidamente

a) Data

Clique na primeira data que deseja realizar o filtro e em seguida deixe a tecla Shift acionada e vá clicando nas próximas datas, até finalizar informando todas as datas que irão ser filtradas

Observação: Conforme você selecionar as datas, o Sistema irá destacá-las em Amarelo


Não se esqueça de depois clicar no botão Filtrar

nd or type unknown

b) Processo


O Sistema apresentará os processos configurados, agendados e executados e você conseguirá clicar sobre um processo

Não se Esqueça de depois clicar no botão Filtrar

nd or type unknown

c) Empresa

Você conseguirá pesquisar os processos realizados para determinada empresa, para isso clique na Empresa e em seguida em Filtra

nd or type unknown

d) A pesquisa poderá, também, ser realizada pelo Status do Processo que foi agendado

d.1) Concluído

d.2) Não Concluído

Não se Esqueça de clicar no botão Filtrar para realizar a pesquisa

nd or type unknown

Revision #5
Created 19 January 2024 20:38:16 by ProjetosD
Updated 5 April 2024 20:09:16 by ProjetosD