

Cálculo da Depreciação

Veja também os Itens:

- [Definindo a quantidade de dias do mês no cálculo da depreciação](#)
- [Cálculo de Depreciação](#)
- [Depreciação Acumulada de Períodos Anteriores](#)
- [Depreciação Automática](#)
- [Valor Depreciável do Bem](#)
- [Calculando a Depreciação e a Correção Monetária](#)
- [Definindo Taxa de Depreciação em Moeda Estrangeira](#)
- [Relatório de Depreciação](#)

Para o correto cálculo da Depreciação, o sistema levará em consideração o [Cadastro do Bem](#), no menu **Manutenção/Bens**

 and or type unknown

O bem de nosso exemplo possui Valor Original de R\$ 100.000,00


 and or type unknown

Sendo que na **Aba Informações Contábeis** estará informada a **Taxa de Depreciação Anual do Bem**.

No Nosso exemplo a taxa cadastrada é de 20%, significando que o bem estará totalmente depreciado em 5 anos ($20\text{-taxa} \times 5\text{-anos} = \mathbf{100\% \text{ de depreciação do bem}}$)

 and or type unknown

Para realizar o **cálculo automático** da depreciação dos bens no mês, você deverá acessar o menu **Movimentação/Calculo de Depreciação e Correção Monetária**

 and or type unknown

definir o período que será calculado e clicar em OK

 and or type unknown


Para consultar os valores calculados automaticamente pelo Sistema você deverá acessar o menu **Movimentação/Movimentos para o Índice Econômico Nacional/Manutenção**

nd or type unknown

Edite o bem depreciado

Em nosso Exemplo:

- **Valor Original do Bem - R\$100.000,00**
- **Percentual de Depreciação Anual - 20% (significando que será depreciado em 1,6667 ao mês**
- **Cálculo R\$ 100.000,00 (valor do bem) * 1,6667% (taxa de depreciação mensal- 20% / 12 meses) = R\$1.666,70 (valor depreciado no mês)**

nd or type unknown

Para imprimir um Relatório para conferência dos cálculos de depreciação você deverá acessar o menu [Relatórios/Depreciação](#)

nd or type unknown

Definir a configuração do relatório e visualizar

nd or type unknown


.

nd or type unknown

Para conferência dos **Lançamentos Contábeis** que serão gerados automaticamente e exportados para a Contabilidade, você deverá acessar o menu **Relatórios/[Planilha Contábil](#)**

nd or type unknown


Defina o período para conferência e clique em visualizar


nd or type unknown

O sistema apresentará um relatório com todos os lançamentos contábeis realizados

nd or type unknown

Se existirem **inconsistência no [cadastro das contas contábeis](#)** e você ao pedir o relatório, definir que deseja **Imprimir Inconsistências**

nd or type unknown

nd or type unknown

Revision #8

Created 7 July 2023 17:46:04 by ProjetosD

Updated 11 September 2024 16:49:47 by ProjetosD