

# Cadastro de Adiantamentos dos Clientes do Escritório Contábil


## Veja também os Itens:

- [Cadastro de Adiantamentos dos Clientes do Escritório Contábil](#)
- [Baixa do Adiantamento do Cliente do Escritório Contábil](#)


Para a realização do cadastro de um **Adiantamento de Cliente** deverá ser acessado o menu **Movimentação/Movimentos dos Clientes/Por Empresa**

nd or type unknown


Defina o **Cliente** que realizou o adiantamento

nd or type unknown


Clique na Seta Avança e em seguida no **botão “Novo”**

nd or type unknown

Será apresentada a tela para o **Cadastro do Movimento**.

nd or type unknown

Preencha as Informações e no **Código do Histórico** deverá ser cadastrado um [histórico](#) que tenha sido cadastrado como **Adiantamento de Cliente**.

nd or type unknown

Defina o [Histórico de Adiantamento de Cliente](#) e em Seguida informe o Valor

nd or type unknown

---

Revision #5

Created 7 July 2023 18:45:33 by ProjetosD

Updated 10 September 2024 18:57:39 by ProjetosD